

Zugang zum internen Bereich der Homepage vom YTL

Um in den internen Bereich der YTL Homepage zu gelangen, muss man sich anmelden. Die Anmeldedaten sind individuell. Jedes Mitglied muss zuerst einen Zugang anfordern und ein eigenes Passwort festlegen.

Um einen Zugang anzufordern klicken Sie in der Titelleiste der Homepage auf den Button ‚Login‘.

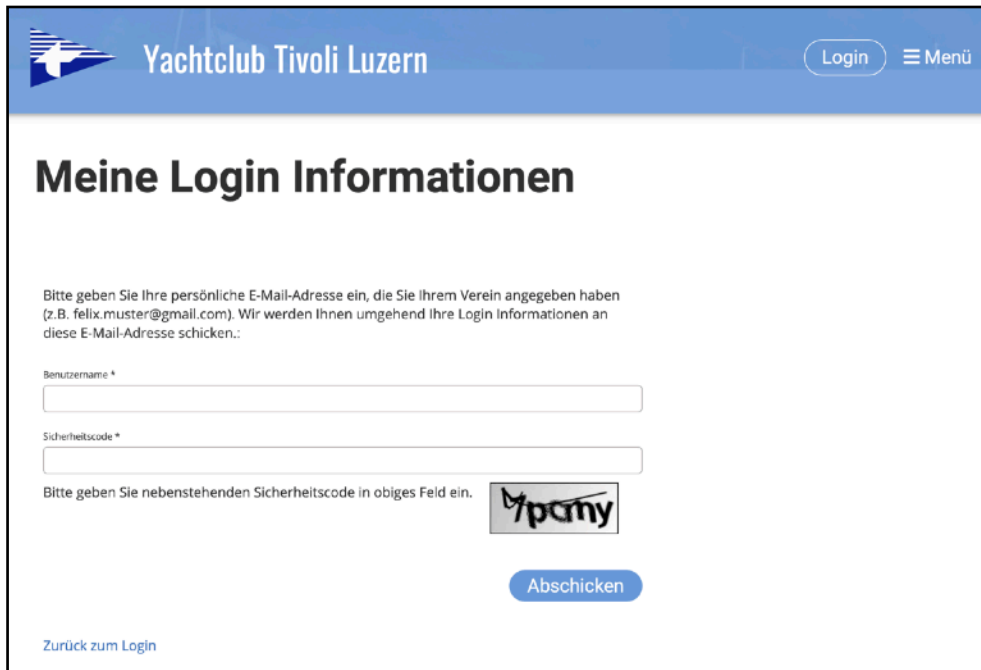


Nun gelangen Sie auf die Anmelde Seite, wo Sie sich in Zukunft anmelden können. Auf dieser Seite klicken Sie unten links auf ‚Zugang anfordern‘.

The image shows the login page of the Yachtclub Tivoli Luzern website. The header is identical to the previous screenshot. The main heading is 'Bitte anmelden'. Below it are two input fields: 'Benutzername *' and 'Passwort *'. To the right of these fields is a text block: 'Haben Sie noch keinen Zugang zum internen Bereich der Homepage des Yacht Club Tivoli Luzern?'. Below this text is a paragraph: 'Nutzen Sie die Vorteile und fordern Sie jetzt Zugang an! Bitte melden Sie sich mit der beim YTL hinterlegten Emailadresse an, um die internen Informationen und Dienste nutzen zu können. Diese Emailadresse bitte im Feld "Benutzername *" eintragen.' Below the paragraph is a link: 'Bei Problemen bitte hier klicken "Hilfe beim Login ?"'. At the bottom left, there is a yellow button 'Zugang anfordern' and a link 'Passwort vergessen/ ändern'. In the center, there is a blue button 'Anmelden'. A red text block on the left says: 'Bitte stellen Sie sicher, dass in Ihrem Browser Cookies eingeschaltet sind. Wie schalte ich Cookies ein?'.

Auf der Seite ‚Meine Login Informationen‘ geben Sie im Feld ‚Benutzername‘ ihre E-Mail Adresse ein (es muss die E-Mail Adresse sein, unter welcher Sie das Mail vom YTL erhalten haben).

Im Feld ‚Sicherheitscode‘ geben Sie die Buchstaben und Zahlen aus dem grauen Feld ein.



The screenshot shows the 'Meine Login Informationen' page. At the top is a blue header with the Yachtclub Tivoli Luzern logo and a 'Login' button. The main heading is 'Meine Login Informationen'. Below it, a message asks the user to enter their personal email address. There are two input fields: 'Benutzername *' and 'Sicherheitscode *'. A CAPTCHA image with the text '7pamy' is shown. A blue 'Abschicken' button is at the bottom. A link 'Zurück zum Login' is in the bottom left corner.

Yachtclub Tivoli Luzern Login Menü


Meine Login Informationen

Bitte geben Sie Ihre persönliche E-Mail-Adresse ein, die Sie Ihrem Verein angegeben haben (z.B. felix.muster@gmail.com). Wir werden Ihnen umgehend Ihre Login Informationen an diese E-Mail-Adresse schicken.:

Benutzername *

Sicherheitscode *

Bitte geben Sie nebenstehenden Sicherheitscode in obiges Feld ein.



Abschicken

[Zurück zum Login](#)

Nun wird Ihnen von welcome@clubdesk.com ein Mail zugeschickt. Dies wird mit einem neuen Fenster angezeigt.



The screenshot shows the 'Herzlich Willkommen' page. The header is the same as the previous page. The main heading is 'Herzlich Willkommen'. Below it, a message states that the user has received an email with their login information. It instructs the user to click a link in the email to complete their registration. A blue 'Zurück zum Login' link is at the bottom left.

Yachtclub Tivoli Luzern Login Menü

Herzlich Willkommen

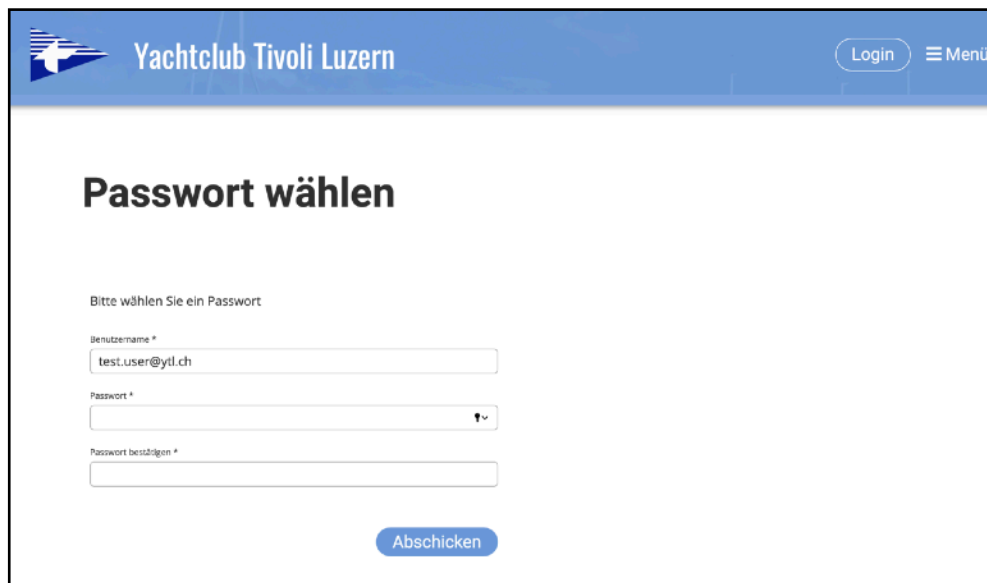
Wir haben Ihnen eine E-Mail mit Ihren Login Informationen zugeschickt.

Um Ihre Anmeldung abzuschließen, müssen Sie als erstes auf den entsprechenden Link in dieser E-Mail klicken.

[Zurück zum Login](#)

Falls Sie innerhalb von 10 Minuten kein Mail von welcome@clubdesk.com erhalten haben, schauen Sie bitte in ihrem Spam Ordner nach.

Das Mail enthält einen Link zur Bestätigung ihrer Anmeldung. Dieser Link führt Sie auf eine Seite, wo Sie ihr persönliches Passwort wählen müssen.



The screenshot shows the 'Passwort wählen' (Choose Password) page of the Yachtclub Tivoli Luzern website. The header is blue with the club's logo and name on the left, and 'Login' and 'Menü' buttons on the right. The main heading is 'Passwort wählen'. Below it, a sub-heading says 'Bitte wählen Sie ein Passwort'. There are three input fields: 'Benutzername *' with the text 'test.user@ytl.ch', 'Passwort *' with a password strength indicator, and 'Passwort bestätigen *'. A blue 'Abschicken' button is at the bottom.

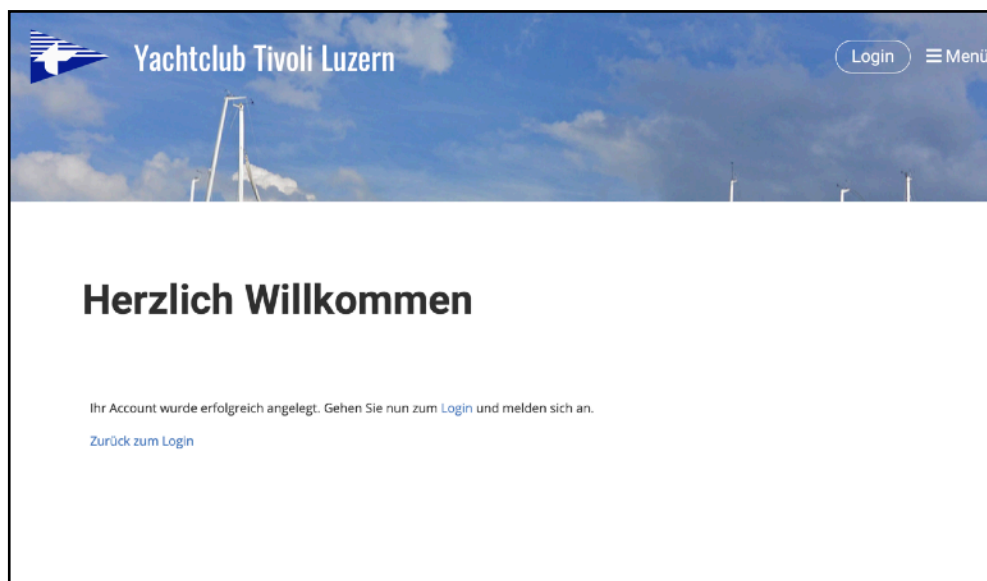
Im Feld ‚Benutzername *‘ steht ihre Benutzer-ID, welche auch im Mail angegeben ist. Diese lautet: [Vorname].[Nachname]@ytl.ch, wobei anstelle von [Vorname] und [Nachname] ihr Name steht. Falls in ihrem Name ein Leerschlag vorkommt, wird dieser mit einem ‚_‘ ersetzt.

Für das Passwort gelten folgende Regeln:

- es muss mindestens 8 Zeichen lang sein
- es muss mindestens einen Grossbuchstaben enthalten
- es muss mindestens einen Kleinbuchstaben enthalten
- es muss mindestens eine Zahl enthalten
- es muss mindestens eine Sonderzeichen enthalten

(Diese Regeln sind von Clubdesk vorgegeben)

Wenn Sie das Passwort erfolgreich festgelegt und abgeschickt haben, erscheint eine Bestätigung.




The screenshot shows the 'Herzlich Willkommen' (Welcome) page of the Yachtclub Tivoli Luzern website. The header is blue with the club's logo and name on the left, and 'Login' and 'Menü' buttons on the right. The main heading is 'Herzlich Willkommen'. Below it, a sub-heading says 'Ihr Account wurde erfolgreich angelegt. Gehen Sie nun zum Login und melden sich an.' There is a blue link 'Zurück zum Login'.

Nun können Sie sich mit ihrem Passwort anmelden.

Als Benutzername können Sie ihre Benutzer-ID ([Vorname].[Nachname]@ytl.ch) oder ihre eigen Mailadresse verwenden.

Die meisten Browser können ihre Anmeldedaten speichern, so dass Sie in Zukunft diese nicht jedes mal eingeben müssen.

Falls Sie ihr Passwort vergessen haben oder ändern möchten, klicken Sie auf der Anmeldemaske auf ‚Passwort vergessen‘ oder ‚ändern‘ und Sie gelangen auf die entsprechenden Seiten.



Yachtclub Tivoli Luzern

LoginMenü

Bitte anmelden

Benutzername *

Password *

Bitte stellen Sie sicher, dass in Ihrem Browser Cookies eingeschaltet sind.
[Wie schalte ich Cookies ein?](#)

Anmelden

[Zugang anfordern](#)[Passwort vergessen/ ändern](#)

Haben Sie noch keinen Zugang zum internen Bereich der Homepage des Yacht Club Tivoli Luzern?

Nutzen Sie die Vorteile und [fordern Sie jetzt Zugang an!](#)
Bitte melden Sie sich mit der beim YTL **hinterlegten Emailadresse** an, um die internen Informationen und Dienste nutzen zu können. Diese Emailadresse bitte im Feld "**Benutzername ****" eintragen.

Bei Problemen bitte hier klicken "**Hilfe beim Login ?**"



Yachtclub Tivoli Luzern

LoginMenü

Benutzer Id/Passwort vergessen

Bitte geben Sie Ihre persönliche E-Mail-Adresse ein, welche Sie Ihrem Club angegeben haben (z.B. felix.muster@gmail.com). Wir werden Ihnen Ihre Benutzer Id an diese E-Mail-Adresse schicken. Sie haben dann die Möglichkeit ein neues Passwort zu wählen.

E-Mail *

Sicherheitscode *

Bitte geben Sie nebenstehenden Sicherheitscode in obiges Feld ein.



Abschicken

[Zurück zum Login](#)



Yachtclub Tivoli Luzern

LoginMenü

Passwort ändern

Bitte wählen Sie ein neues Passwort:

Benutzername *

Aktuelles Passwort *

Neues Passwort *

Neues Passwort bestätigen *

Passwort ändern

[Zurück zum Login](#)